

Assembleia Geral de Credores

ORIENTAÇÕES MODALIDADE VIRTUAL

Ajud



índice

1. Envio de documentos e cadastramento.....	03
2. Acesso à assembleia.....	07
3. Acesso à Plataforma Clickmeeting.....	10
4. Confirmação de presença - credenciamento.....	11
5. Início da assembleia virtual.....	14
6. Exposição da empresa recuperanda.....	15
7. Deliberação dos credores - como pedir a fala.....	16
.Primeiros passos ao acessar a plataforma.....	18
.Deliberação dos credores - liberar microfone.....	19
8. Envio de ressalvas no formato PDF.....	20
9. Votação.....	21
10.Votação em lote.....	27
11. Leitura da ata de assembleia.....	31
12. Assinatura da ata de assembleia.....	32
13. Localizando-se na plataforma.....	33
.Suporte.....	34

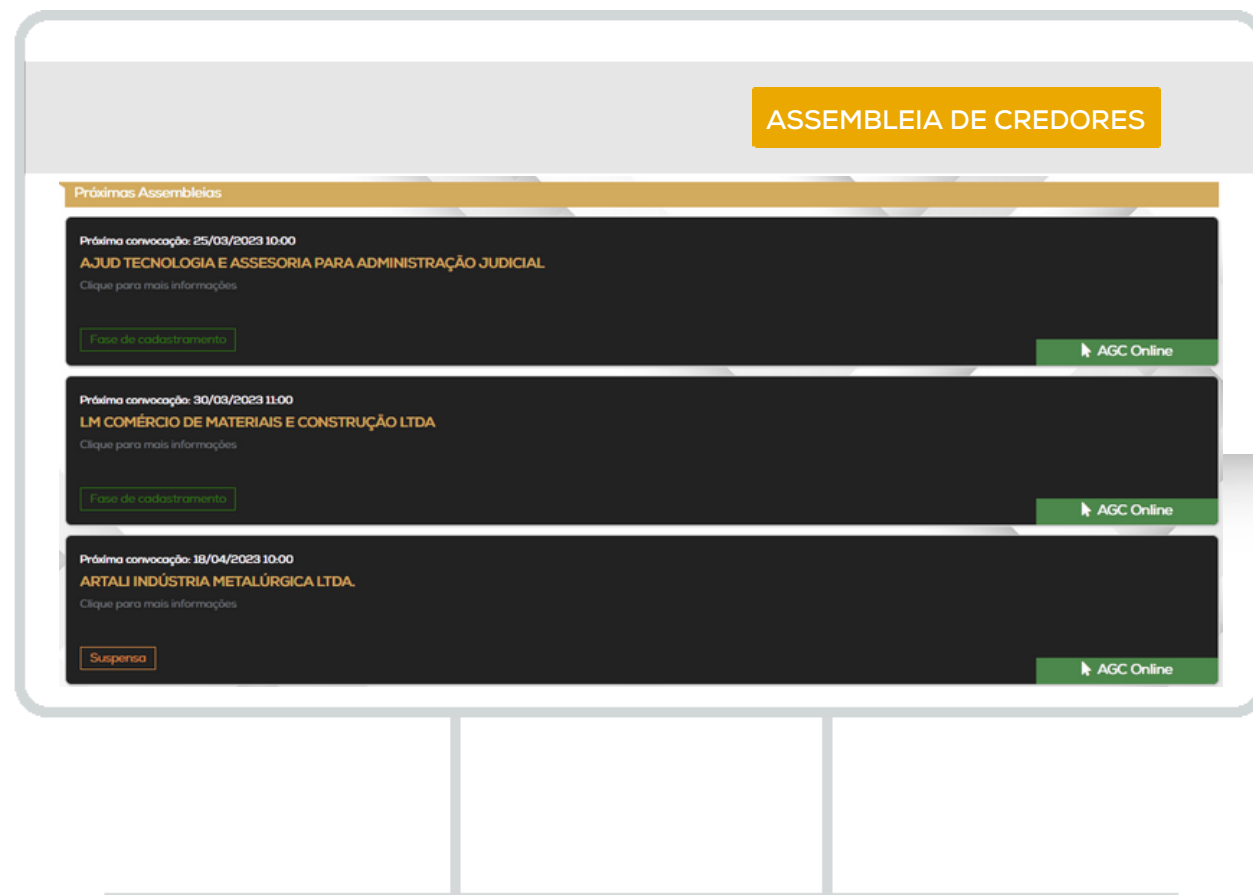
envio de documentos e cadastramento



acesse o site
administratorjudicial.adv.br

Clique na barra superior em
ASSEMBLEIA DE CREDORES

envio de documentos e cadastramento



Selecione a empresa desejada buscando pelo nome, na sequência realize o procedimento da próxima página.

envio de documentos e cadastramento

Próxima convocação: 25/03/2023 10:00
AJUD TECNOLOGIA E ASSESORIA PARA ADMINISTRAÇÃO JUDICIAL
Clique para mais informações

Fase de cadastramento

AGC Online

Empresa: AJUD TECNOLOGIA E ASSESORIA PARA ADMINISTRAÇÃO JUDICIAL 25/03/2023 10:00 - 1ª CONVOCAÇÃO
Processo CNJ: 00000000-00.0000.0.00.0000

CADASTRAMENTO PARA AGC VIRTUAL E ENVIO DE DOCUMENTOS

- O envio de documento de identificação é obrigatório para credores e representantes.

- Credores representados por mandatário ou representante legal deverão enviar, obrigatoriamente, a documentação pertinente à representação.
- O e-mail utilizado será vinculado a todos os credores mencionados no cadastro e, através deste, você receberá login e orientações de ingresso na Assembleia, certifique-se do pleno acesso ao endereço de e-mail.
- O número de telefone cadastrado será utilizado para contato durante a solenidade em caso de inconsistências em seu acesso e/ou plataforma.

O prazo para cadastramento nesta AGC e envio de documentos encerra em 25/03/2023 20:55

Cadastramento para AGC Virtual

Selecione o ícone
Cadastramento para
AGC Virtual e Envio
de Documentos.

PROTOCOLO DE CADASTRO

1. Através do e-mail cadastrado você receberá login, link e orientações para acesso a assembleia. Certifique-se do pleno acesso ao endereço de e-mail.
2. O número de telefone cadastrado será utilizado para contato durante a solenidade em caso de inconsistências em seu acesso e/ou plataforma.
3. O envio de documento de identificação é obrigatório.
4. Após confirmar a autenticidade dos dados e documentos fornecidos, finalize seu cadastro. Você receberá por e-mail o protocolo do seu registro.



O cadastramento e envio de documentos deve ocorrer com, no mínimo, 24 horas de antecedência do início da assembleia.

envio de documentos e cadastramento

Próxima convocação: 25/03/2023 10:00

AJUD TECNOLOGIA E ASSESORIA PARA ADMINISTRAÇÃO JUDICIAL

Clique para mais informações

Fase de cadastramento

AGC Online

Empresa: AJUD TECNOLOGIA E ASSESORIA PARA ADMINISTRAÇÃO JUDICIAL 25/03/2023 10:00 - 1ª CONVOCAÇÃO

Processo CNJ: 00000000-00.0000.0.00.0000

CADASTRAMENTO PARA AGC VIRTUAL E ENVIO DE DOCUMENTOS

- O envio de documento de identificação é obrigatório para credores e representantes.

- Credores representados por mandatário ou representante legal deverão enviar, obrigatoriamente, a documentação pertinente à representação.
- O e-mail utilizado será vinculado a todos os credores mencionados no cadastro e, através deste, você receberá login e orientações de ingresso na Assembleia, certifique-se do pleno acesso ao endereço de e-mail.
- O número de telefone cadastrado será utilizado para contato durante a solenidade em caso de inconsistências em seu acesso e/ou plataforma.

O prazo para cadastramento nesta AGC e envio de documentos encerra em 25/03/2023 20:55

Link da assembleia para ouvintes:

➤ Ouvintes

Os ouvintes poderão acompanhar a solenidade através do canal Medeiros & Medeiros Administração Judicial, no YouTube. O link será disponibilizado também no site da Administração quando iniciada a sessão.

acesso à assembleia

AJUD TECNOLOGIA E ASSESSORIA PARA ADMINISTRAÇÃO JUDICIAL lhe convidou para **"ASSEMBLEIA VIRTUAL"**

Onde: <https://ajudtecnologiaeassessoria.clickmeeting.com/assembleia-virtual>

quando: Quinta-feira, 23 Março de 2023
22:10 America/Sao_Paulo
[ver no meu fuso horário](#) ▶

Dicas úteis:



ID do evento: 489498161

Acrescentar ao calendário:



Como entrar:



Um dia antes da Assembleia você receberá dois e-mails:

O primeiro com o link de acesso à plataforma CLICKMEETING via token individual.

Este link pode ser utilizado uma única vez e não deve ser compartilhado ou utilizado antes do início do credenciamento.

O primeiro com o link de acesso à plataforma CLICKMEETING via token individual. Este link pode ser utilizado uma única vez e não deve ser compartilhado ou utilizado antes do início do credenciamento.



acesso à assembleia

AJUD TECNOLOGIA E ASSESSORIA PARA ADMINISTRAÇÃO JUDICIAL lhe convidou para "**ASSEMBLEIA VIRTUAL**"

Onde: <https://ajudtecnologiaeassessoria.clickmeeting.com/assembleia-virtual>

quando: Quinta-feira, 23 Março de 2023
22:10 America/Sao_Paulo
[ver no meu fuso horário](#)

Dicas úteis:



ID do evento: 489498161

Acrescentar ao calendário:



Como entrar:



No segundo e-mail você receberá o LOGIN e a SENHA para acesso à plataforma de confirmação de presença e votação.

Tenha esses dados em mãos durante a assembleia.



acesso à assembleia

AJUD TECNOLOGIA E ASSESSORIA PARA
ADMINISTRAÇÃO JUDICIAL lhe convidou
para "**ASSEMBLEIA VIRTUAL**"

Onde: <https://ajudtecnologiaeassessoria.clickmeeting.com/assembleia-virtual>

quando: Quinta-feira, 23 Março de 2023
22:10 America/Sao_Paulo
[ver no meu fuso horário ►](#)

Dicas úteis:



ID do evento: 489498161

Acrescentar ao
calendário:



Como entrar:



✓ Aceitar

✗ Recusar

? Talvez

Sugerimos que para maior estabilidade utilize notebook ou computador.

Os vídeos compartilhados foram projetados para melhor desempenho nos computadores e notebook.

O acesso à reunião ocorre no horário preestabelecido para o CREDENCIAMENTO.

Utilize o link do evento enviado através do e-mail cadastrado.

acesso à plataforma Clickmeeting

The screenshot shows the registration page for 'AJUD ASSEMBLEIA VIRTUAL'. At the top is the AJUD logo and the title 'ASSEMBLEIA VIRTUAL'. Below this is a line of text: 'criado por AJUD TECNOLOGIA E ASSESSORIA PARA ADMINISTRAÇÃO JUDICIAL | 489-498-161'. The form contains two input fields: 'Nome:' and 'Email:'. Below these is a checkbox labeled 'Lembrar de mim' with an information icon. A large orange button labeled 'ENTRAR' is positioned below the checkbox. At the bottom, there is a link 'Teste de configuração do sistema. Clique aqui!' and a disclaimer about data privacy. A blue link 'Sou o anfitrião desta sala' is in the bottom right corner. Annotations with arrows point from the text on the right to specific parts of the form: a dotted arrow from the title to the registration instruction; a solid arrow from the 'Nome' field to the name input rules; a solid arrow from the 'Email' field to the email input rules; a solid arrow from the 'ENTRAR' button to the instruction to click it after filling the data; and a solid arrow from the bottom text to the disclaimer.

ajud
Tecnologia e assessoria para administração judicial

ASSEMBLEIA VIRTUAL

criado por AJUD TECNOLOGIA E ASSESSORIA PARA ADMINISTRAÇÃO JUDICIAL | 489-498-161

Nome:

Email:

☐ Lembrar de mim ⓘ

ENTRAR

🔧 Teste de configuração do sistema. [Clique aqui!](#)

O organizador deste evento é um administrador dos seus dados pessoais. Quando você entra no webinar, seus dados podem ficar visíveis para outros participantes do evento, por exemplo, na lista de participantes ou ao usar o bate-papo.

[Sou o anfitrião desta sala](#)

O link abrirá o menu de registro para ingresso na assembleia:

O PREENCHIMENTO DOS CAMPOS É OBRIGATÓRIO:

Nome completo do credor, se não for representado.

"Nome do credor/nome do representante", em caso de procurador que represente apenas um crédito:
Ex.: João da Silva/Maria Silveira (PF) ou Empresa LTDA/Maria Silveira (PJ).

Com o termo "Diversos"/nome do representante" em caso de procurador que represente diversos credores:
EX: Diversos Credores /Maria Silveira.

O campo endereço de e-mail NÃO DEVERÁ ser alterado em nenhuma hipótese.

Preenchidos os dados, clique em ENTRAR.

confirmação de presença

CREDENCIAMENTO



PARA CONFIRMAR SUA PRESENÇA CLIQUE

AQUI

Com o acesso liberado, clique no ícone **AQUI** em **VERMELHO** na parte superior da sua tela.

confirmação de presença

CREDENCIAMENTO

Autenticação Assembleia

 E-mail

 Senha

LOGIN

Você será direcionado para o menu de autenticação, insira o login e a senha recebidos por e-mail.

Clique em **LOGIN**.

confirmação de presença

CREDENCIAMENTO

☒ Presença confirmada

☐ Aguardando votação

Sua presença foi confirmada! Retorne à Assembleia Virtual

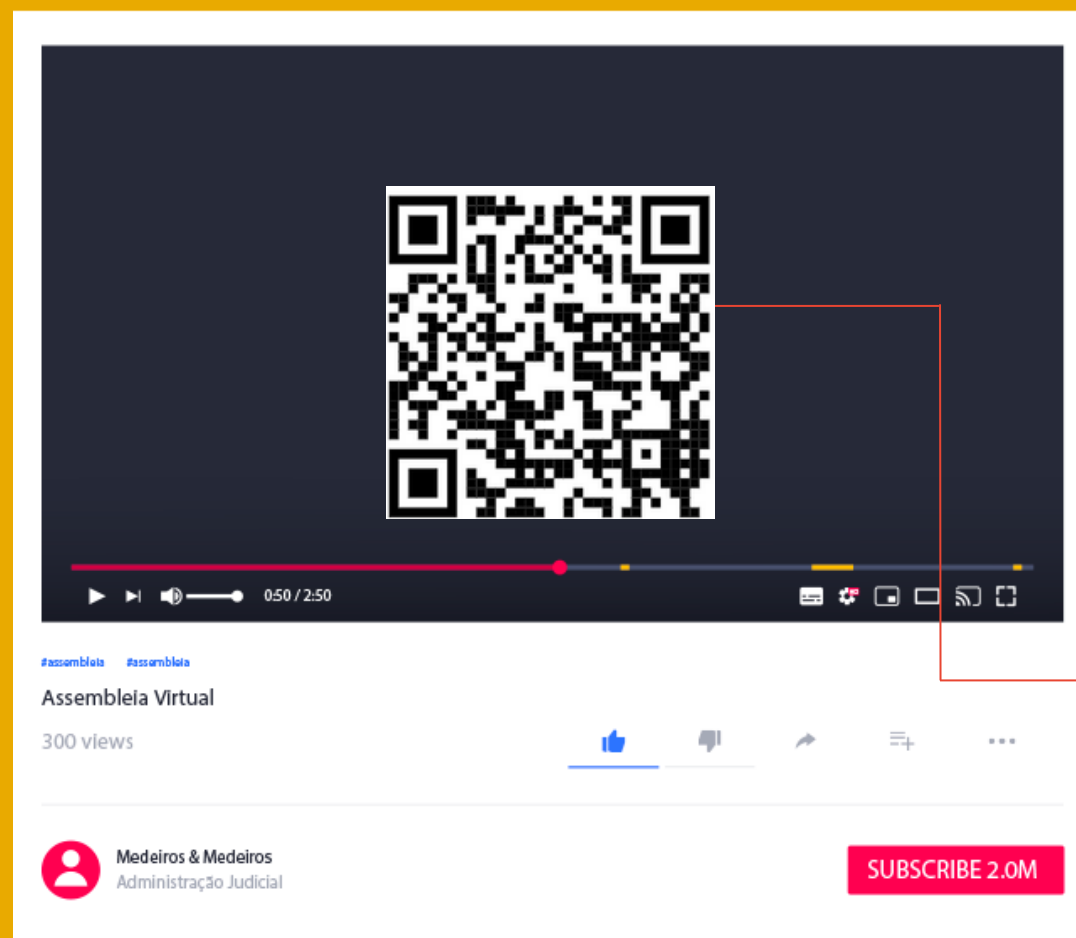
A confirmação aparecerá na tela.

Após a confirmação, feche a página e retorne a tela da assembleia!



O seu login garante a confirmação de presença de todos os credores registrados no e-mail de cadastramento.

INÍCIO DA Assembleia Virtual



O Presidente fará uma explanação acerca da condução da solenidade no ambiente virtual.

Um vídeo explicativo dos comandos básicos da plataforma será transmitido.

Acesse agora usando o **QR CODE**.

EXPOSIÇÃO DA **Empresa Recuperanda**

O plano de recuperação judicial e/ou eventual modificativo estarão disponíveis no site da Administração Judicial até o início da Assembleia.



PROCURADOR

Para projeções é preciso permissão especial. Informe ao Administrador se tiver necessidade de projeções para obter seu acesso.

Você também pode acessar todos os documentos compartilhados clicando sobre o seu nome na plataforma **Clickmeeting**.

O procurador da recuperanda receberá a palavra e poderá igualmente realizar **projeções na tela**.

deliberação dos credores

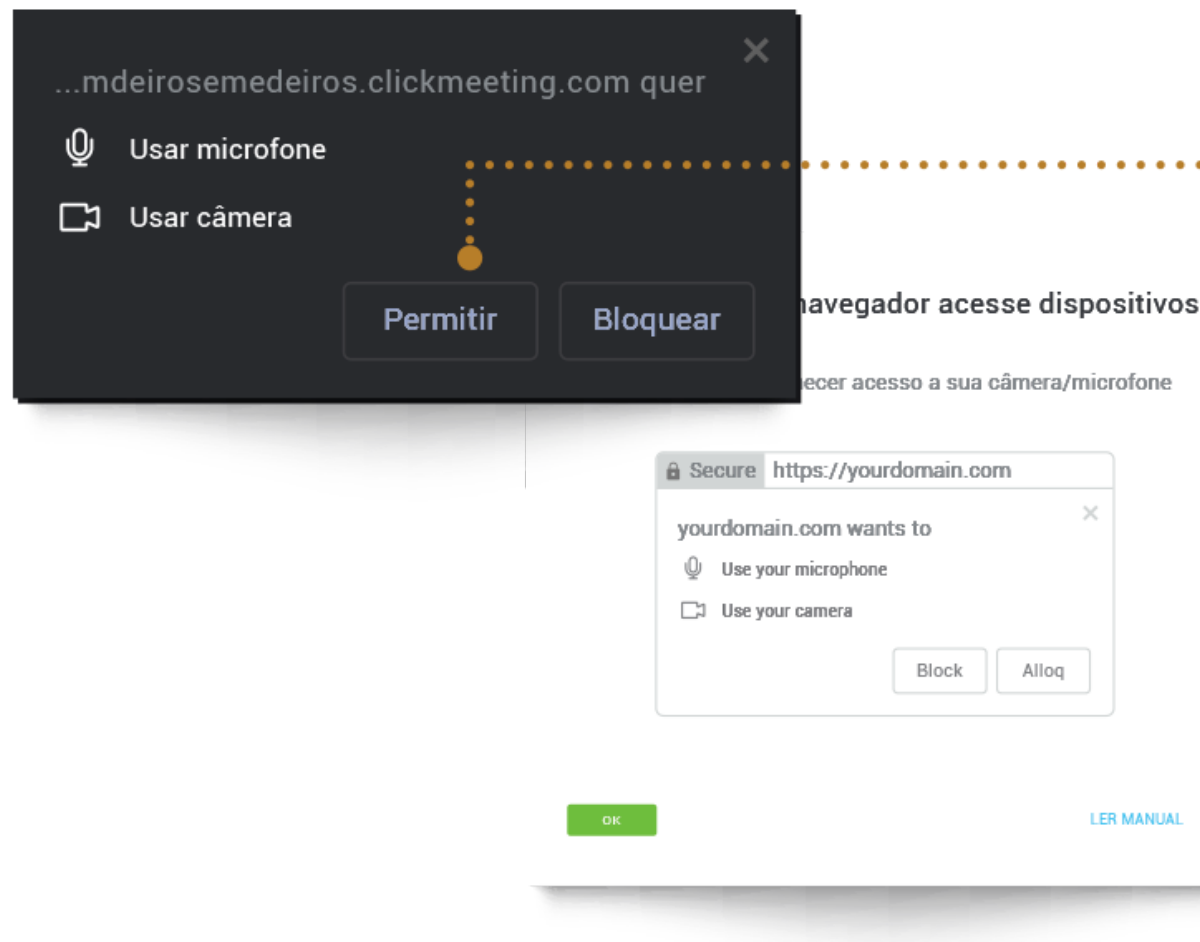
COMO PEDIR A FALA

Você será comunicado pela Administração Judicial sempre que a fala for permitida.

Para que seu áudio seja desbloqueado você seguirá os passos abaixo, detalhados na próxima página:



deliberação dos credores COMO PEDIR A FALA



Ativando os dispositivos:

O credor deverá permitir o acesso
à câmera e ao microfone:

Clicando em


Permitir

deliberação dos credores

COMO PEDIR A FALA

Agora você pode transmitir seu som e sua imagem

Cheque seus dispositivos de áudio e vídeo



Dispositivos de vídeo [ATUALIZAR](#)

Integrated Webcam (0c45:6500) ▼



Dispositivos de áudio [ATUALIZAR](#)

Padrão - Microfone (Realtek Áudio) ▼

[VEJA NOSSO MANUAL DE ÁUDIO E VÍDEO](#)

APLICAR CONFIGURAÇÕES E INICIAR SUA TRANSMISSÃO

IGNORAR

Quando os ícones ficarem verdes   clique em aplicar configurações.



Após finalizada a manifestação você deverá limpar o status.

deliberação dos credores

LIBERAR MICROFONE

PORTUGUÊS | TELA CHEIA | C PAINEL DE EVENTOS

PARTICIPANTES

APRESENTADORES

MEDEIROS & MDEIROS AD... (anfitrião)

APRESENTADORES

CREDOR

Credor

AV POD

BATE-PAPO

O Administrador vai liberar o seu microfone.

Se o ícone do microfone permanecer vermelho, clique sobre este para desbloquear.

Este é o pod de bate-papo

Digite sua mensagem no campo abaixo para iniciar a conversa

Digite sua mensagem



envio de ressalvas no formato pdf

Havendo interesse em enviar ressalvas, o participante poderá encaminhá-las, em formato PDF, para o e-mail:



contato@ajud.com.br



votação

votação votação





Para iniciar a votação você deve clicar no ícone em VERMELHO localizado na parte superior da tela.



VOTAÇÃO

Autenticação Assembleia

 E-mail

 Senha

LOGIN

2

Direcionado ao menu de autenticação, insira novamente o login e senha recebidos por e-mail e, na sequência, clique em LOGIN para liberar a votação.

VOTAÇÃO

✓ Presença confirmada — ✓ Aguardando votação — 3 Votação aberta — 4 Votação concluída

AJUD TECNOLOGIA E ASSESORIA PARA ADMINISTRAÇÃO JUDICIAL

 ASSEMBLEIA

Votos

Pesquisa



Nome	Documento	Classe	Créditos	Votar
CREDOR		CLASSE I	R\$ 4.641,21	

Linhas por página: 10 1-1 de 1 < >

Na tela de voto, aparecerão os credores cadastrados através do seu e-mail.

VOTAÇÃO

Créditos	Votar
R\$ 0. 000.000,00	
R\$ 0. 000.000,00	
Linhas por página: 10 1-2 de 2 < >	

4

Na coluna
votar, clique em:



VOTAÇÃO

Escolha uma opção

Credor

APROVA 👍

NÃO APROVA 👍

ABSTENÇÃO 👍👎

5

Aberto o menu de votação, selecione uma das opções.

VOTAÇÃO

Confirme o seu voto

 Sim

CONFIRMAR VOTO

CANCELAR VOTO 

6

Selecione **CONFIRMAR VOTO** se a opção estiver correta.

Se não estiver certo da opção selecionada, basta clicar em **CANCELAR VOTO** e repetir o procedimento.

votação em lote

✓ Presença confirmada

✓ Aguardando votação

3 Votação aberta

4 Votação concluída

AJUD TECNOLOGIA E ASSESORIA PARA ADMINISTRAÇÃO JUDICIAL

 ASSEMBLEIA

Votos

Pesquisa

Nome	Documento	Classe	Créditos	Votar
CREDOR		CLASSE I	R\$ 4.641,21	

Linhas por página:

10

1-1 de 1

<



Se você representa diversos credores e estes possuem o mesmo posicionamento, poderá votar em lote.



Selecione o ícone votação em lote.

Ajud

VOTAÇÃO EM LOTE

Escolha uma opção

Todos os Credores

APROVA 

NÃO APROVA 

ABSTENÇÃO  

Aberto o menu de votação, selecione uma das opções.



Se os credores possuem VOTOS DIVERGENTES, não se preocupe! Você poderá realizar individualmente o voto da minoria e, na sequência, o voto da maioria em lote.

Dúvidas?
Veja o vídeo explicativo deste comando em:



Ajud

VOTAÇÃO EM LOTE

Confirme o seu voto



CONFIRMAR VOTO

CANCELAR VOTO 

Selecione CONFIRMAR VOTO se a opção estiver correta.

Se não estiver certo da opção selecionada, basta clicar em CANCELAR VOTO e repetir o procedimento.



Após confirmar o voto, não é possível alterá-lo!

Ajud

conclusão da votação

✓ Presença confirmada

✓ Aguardando votação

3 Votação aberta

4 Votação concluída

Voto computado, obrigado!

Pronto! Concluída a votação feche a página e retorne à tela da Assembleia!

leitura da ata de assembleia

A Administração Judicial procederá com a leitura da Ata de Assembleia, que ao final será devidamente assinada utilizando a ferramenta ClickSign, convertida em PDF, e disponibilizada no site em até 24 horas.

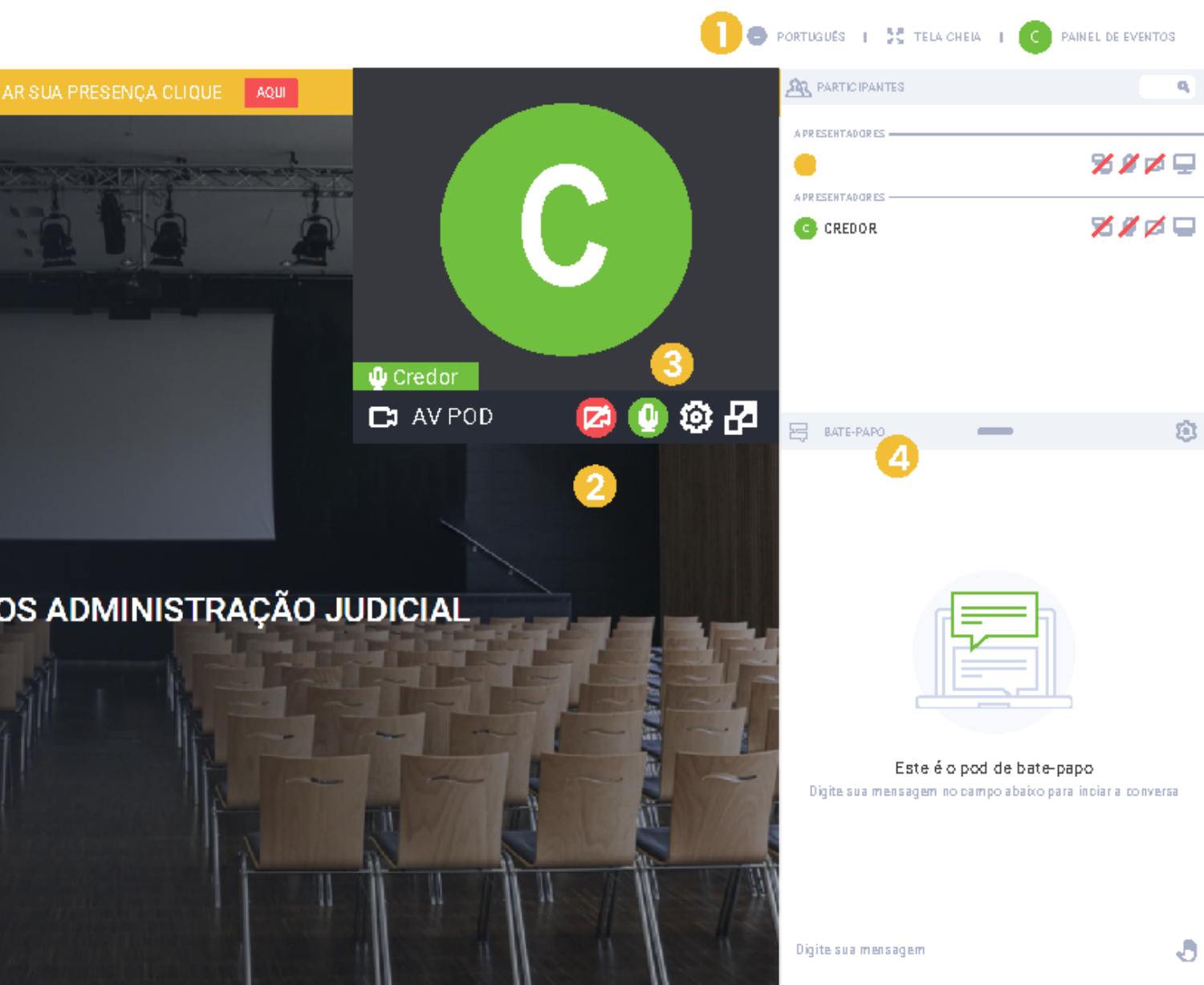
Da mesma forma, as ressalvas apresentadas em documento pelos credores e a lista de presenças, serão publicadas no site da Administração Judicial.

A gravação completa da solenidade estará à disposição dos interessados.

assinatura da ata da assembleia

Para assinatura da Ata de Assembleia será utilizada a ferramenta ClickSign.

Aqueles convocados pela Administração Judicial (dois membros de cada classe e o secretário) e o representante da recuperanda serão acionados pela equipe da Medeiros & Medeiros, que passará as instruções para assinatura. Se fizer parte deste grupo, você deverá permanecer online até o final da solenidade.



localizando-se na plataforma

- 1 Idioma:** para alterar o idioma da plataforma basta clicar no ícone e escolher a opção desejada.
- 2 Vídeo:** ao clicar nos ícones você bloqueia (vermelho) ou desbloqueia (verde) a câmera. O anfitrião da solenidade possui a faculdade de autorizar seu pedido de desbloqueio. Observe sempre os avisos automáticos na tela.
- 3 Microfone:** ao clicar nos ícones você bloqueia (vermelho) ou desbloqueia (verde) o microfone. O anfitrião da solenidade possui a faculdade de autorizar seu pedido de desbloqueio. Observe sempre os avisos automáticos na tela.
- 4 Bate Papo:** para enviar mensagens a qualquer momento basta redigir no campo "digite sua mensagem" e clicar em enter.



**A equipe da Ajud
permanece à disposição
para auxiliá-los!**

Problemas técnicos ou dificuldades
com a plataforma contate o nosso
suporte através do whatsapp.



51 9920 71 200